
# <del>(IDK)</del>

### Tactile Switches 6mm × 3.5mm Top Push



#### ■特長

●スナップイン端子形状

#### ■Features

Snap-in terminals.

#### ■主な仕様/Major Specifications

	使用温度範囲	Operating Temperature Range	−20~+70°C			
基本事項 General	保存温度範囲	Storage Temperature Range	−40~+85°C			
	動作形式	Type of Operation	タクティールフィードバック Tactile Feedback			
	回路構成	Contact Configuration	プッシュオン式l回路l接点 1 Pole-1 Throw			
	定格	Power Rating	50mA 12 VDC max.			
電気的特性 Electrical	接触抵抗	Contact Resistance	200mΩ max.			
	絶縁抵抗	Insulation Resistance	100MΩ min. at 100 VDC			
	耐電圧	Dielectric Withstand Voltage	250 VAC for 1 minute			
	バウンス	Contact Bounce	10 ms max.			
機械的特性 Mechanical	作動力	Operating Force	A type 0.98±0.49N (100±50gf) B type 1.57±0.49N (160±50gf) C type 2.55±0.69N (260±70gf)			
	復帰力	Return Force	A type 0.10N (10gf) min. B type 0.30N (30gf) min. C type 0.49N (50gf) min.			
	移動量	Travel	0.25 ± 0.2 mm			

#### ■注記

- ●推奨プリント基板厚はI.6mmです。それ以外の厚みの基板対応を ご要望の際は、当社にご相談下さいますようお願い致します。
- ●ご注文につきましては最小梱包単位の整数倍でいただけますよ うお願い致します。

#### Notes

- ●The recommended thickness of PWB is 1.6mm. For use with other board thicknesses, please contact HOKURIKU.
- Please order in multiples of the minimum packing unit.



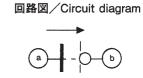
## Tactile Switches 6mm × 3.5mm Top Push

#### ■形状寸法/Shape Dimensions

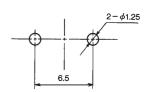
Unit:mm

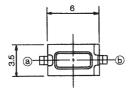
KSM0311\* Type KSM0312\* Type

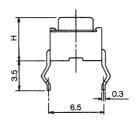
Туре	Н		
KSM0311*	4.3		
KSM0312*	5		

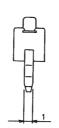


推奨基板取付穴寸法 Recommended PWB hole pattern









#### ■製品一覧 / Products

製品形名 Type	作動力 Operating Force	動作寿命(回) Operating Life (Cycles)	ボタン色調 Knob Color	全 高(H) Height (H)	パリエーション Variation	最小梱包単位 Minimum Packing Unit
KSM0311A	0.98N (100gf)	5×104	黄 YELLOW		スタンダード品 Standard	8,500 pcs
KSM0311B	1.57N (160gf)	5×104	グレー DARK GRAY	4.3mm		10.0
KSM0311C	2.55N (260gf)	3×10 <sup>4</sup>	緑 GREEN			
KSM0312A	0.98N (100gf)	5×10 <sup>4</sup>	白 WHITE			
KSM0312B	1.57N (160gf)	5×10 <sup>4</sup>	黒 BLACK	5mm		
KSM0312C	2.55N (260gf)	3×10 <sup>4</sup>	赤 RED			